



🔍 キーワードで検索できます

奉行クラウド ヘルプセンター > 蔵奉行クラウド > リリースノート

2022/10/11 (予定) **機能追加**

手形の支払に対応 他 10 件

トピック

- **支払処理**
 - 手形の支払に対応
- **発注処理**
 - 証憑項目の入力に対応
 - 従業員があらかじめアップロードした証憑の添付に対応
- **承認**
 - 伝票の承認機能を追加
- **その他**
 - メインメニューのデザインを変更
 - 画面の色合いを変更
 - Excelに出力した際の色合いを変更
 - ファンクションキーの配置を切り替えたい
 - 当サービスのすべてのメニューを一覧で確認したい
 - PDFファイルの出力に関する設定を追加
 - ヘルプの印刷機能を追加

支払処理

手形の支払に対応

【支払方法】メニューの支払種別で「手形」を選択できるようになり、手形の支払も計上できるようになりました。

『債務奉行クラウド』の『Sシステム』をご利用の場合は、「電子記録債権」「ファクタリング」「期日現金」の支払種別も選択できます。

また、一部の管理帳票に出力項目が追加され、追加された支払種別の金額や残高を集計できるようになりました。

対応メニュー

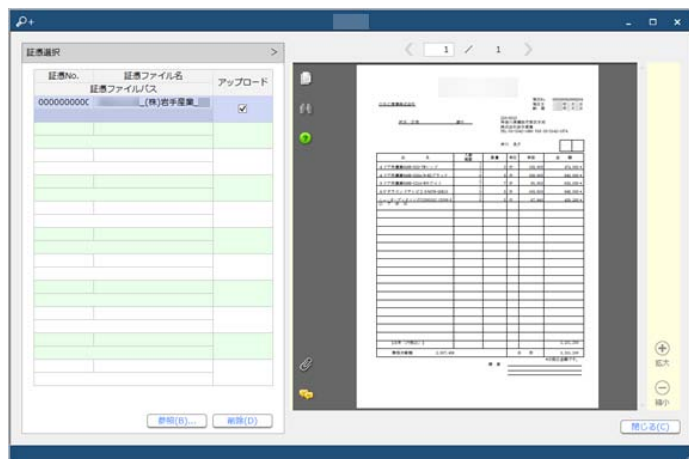
- 【法人情報 - 規程 - 支払方法】メニュー
- 【仕入管理 - 管理帳票 - 仕入債務残高一覧表】メニュー
- 【債務管理 - 支払処理 - 支払情報】メニュー
- 【債務管理 - 支払処理 - 支払消込】メニュー
- 【債務管理 - 支払処理 - 支払伝票】メニュー
- 【債務管理 - 管理帳票 - 支払予定表】メニュー
- 【債務管理 - 管理帳票 - 債務残高一覧表】メニュー
- 【債務管理 - 管理帳票 - 支払一覧表】メニュー
- 【債務管理 - 管理帳票 - 支払集計表】メニュー

発注処理

証憑項目の入力に対応

証憑を添付する画面で、証憑項目（取引先・日付・金額）を入力できるようになりました。
また、証憑を添付する画面のデザインも変更します。

変更前



変更後



対応メニュー

- 〔仕入管理 - 発注処理 - 発注伝票〕メニュー
- 〔仕入管理 - 仕入処理 - 仕入伝票〕メニュー
- 〔債務管理 - 精算処理 - 債務伝票〕メニュー
- 〔債務管理 - 支払処理 - 支払情報〕メニュー
- 〔債務管理 - 支払処理 - 支払消込〕メニュー
- 〔債務管理 - 支払処理 - 支払伝票〕メニュー

従業員があらかじめアップロードした証憑の添付に対応

証憑を添付する画面で、「アップロード済みの証憑を追加する」をクリックすると、従業員があらかじめアップロードした証憑を添付できるようになりました。

当サービスで添付できる証憑は、証憑種類の対象サービスが「蔵・債務奉行クラウド」の証憑です。
証憑種類の対象サービスは、『勘定奉行クラウド』の〔証憑種類〕メニューで設定します。

使用できる条件

『証憑収集 for 勘定奉行クラウド』をご利用の場合

対応メニュー

- 〔仕入管理 - 発注処理 - 発注伝票〕メニュー
- 〔仕入管理 - 仕入処理 - 仕入伝票〕メニュー
- 〔債務管理 - 精算処理 - 債務伝票〕メニュー
- 〔債務管理 - 支払処理 - 支払情報〕メニュー
- 〔債務管理 - 支払処理 - 支払消込〕メニュー
- 〔債務管理 - 支払処理 - 支払伝票〕メニュー

承認

伝票の承認機能を追加

入力担当者が登録した伝票を、上長が承認（または否認）できるようになりました。
伝票の種類ごとに、承認機能を使用するかどうかを設定します。
伝票が承認されると、締め処理やリレー入力、『勘定奉行』との業務連携（仕訳伝票の作成）ができます。

対応メニュー

メインメニュー右上の⚙️から〔運用設定〕メニュー

その他

メインメニューのデザインを変更


変更前



変更後





① サービス選択

複数の『奉行クラウド』をご利用の場合に、左上のをクリックすることなく、メインメニュー上でサービスを切り替えできるようになりました。

② ダッシュボード

デザインが変更されました。

- をクリックすると、カードを最小化できます。
- 「お知らせ」カードは、メインメニューの下部に表示されます。

(今までにメインメニュー右上のの「ダッシュボード」メニューで、各カードを並べ替えていた場合は「お知らせ」カードの表示位置は変更されません。)

③ クイックメニュー

今まで「お気に入り」メニューに追加していたメニューは、「クイック」メニューとして縦に表示されます。

画面右上のをクリックすると、縦配置／横配置を切り替えできます。

④ 奉行クラウドBot

検索する際に、キーワードをメインメニュー上から直接入力できるようになりました。

画面の色合いを変更

変更前

合計残高試算表					
集計期間 自 年 4月 1日 至 年 3月 31日					
貸借対照表 損益計算書					
コード	科目名	繰越残高	借方	貸方	残高
100	現金	1,514,469	724,469	25,400	2,213,538
101	小口現金	154,000	26,778	5,400	175,378
A1220	現金計	1,668,469	751,247	30,800	2,388,916

変更後

合計残高試算表					
集計期間 自 年 4月 1日 至 年 3月 31日					
貸借対照表 損益計算書					
コード	科目名	繰越残高	借方	貸方	残高
100	現金	1,514,469	724,469	25,400	2,213,538
101	小口現金	154,000	26,778	5,400	175,378
A1220	現金計	1,668,469	751,247	30,800	2,388,916

Excelに出力した際の色合いを変更


変更前

	A	B	C	D	E
1	メニュー名	合計残高試算表			
2	集計期間	自 年 4月 1日 至 年 3月 31日			
3	法人名	O B C 商事株式会社			
4	税処理	税抜			
5	未承認仕訳伝票	含めて集計する			
6	単位	円			
7					
8	科目名	繰越残高	借方	貸方	残高
9	現金	1,514,469	724,469	25,400	2,213,538
10	小口現金	154,000	26,778	5,400	175,378
11	現金計	1,668,469	751,247	30,800	2,388,916
12	当座預金	2,456,000	852,500	354,000	2,954,500
13	前払金	1,455,545	845,560	354,000	3,047,105

変更後

	A	B	C	D	E
1	メニュー名	合計残高試算表			
2	集計期間	自 年 4月 1日 至 年 3月 31日			
3	法人名	O B C 商事株式会社			
4	税処理	税抜			
5	未承認仕訳伝票	含めて集計する			
6	単位	円			
7					
8	科目名	繰越残高	借方	貸方	残高
9	現金	1,514,469	724,469	25,400	2,213,538
10	小口現金	154,000	26,778	5,400	175,378
11	現金計	1,668,469	751,247	30,800	2,388,916
12	当座預金	2,456,000	852,500	354,000	2,954,500
13	前払金	1,455,545	845,560	354,000	3,047,105

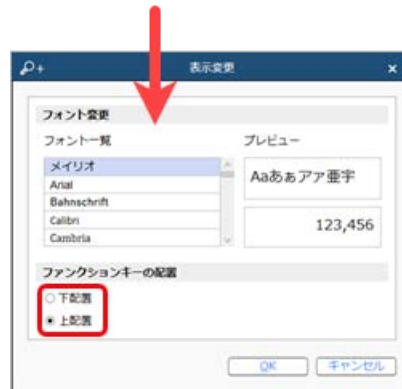
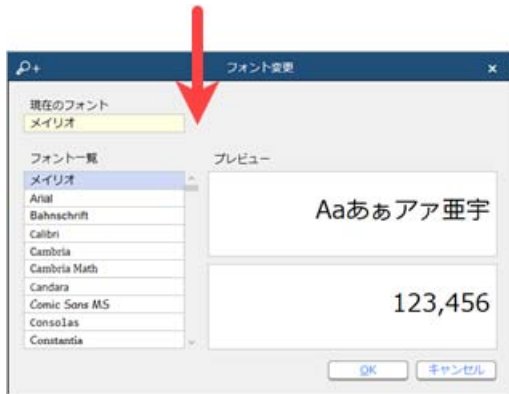
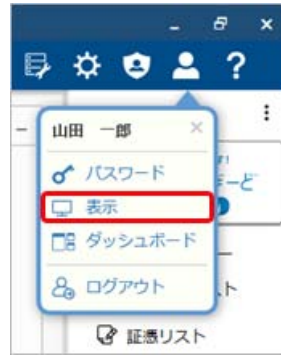
ファンクションキーの配置を切り替えたい

ファンクションキーの上配置／下配置を切り替えできるようになりました。メインメニュー右上のから設定できます。

変更前



変更後



当サービスのすべてのメニューを一覧で確認したい

「メニューマップ」メニューが追加され、当サービスのすべてのメニューを一覧で確認できるようになりました。また、Excelにも出力できます。



PDFファイルの出力に関する設定を追加

「PDF条件設定」画面の「PDF」ページに「出力内容の変更を許可しない」を追加しました。

ヘルプの印刷機能を追加

ヘルプを簡単に印刷またはPDFファイルに出力できるようになりました。
また、印刷する際に不要な部分を選択してカットできます。

内容については、変更または次回以降へ延期する場合があります。